

Funcionalitats del tribunal del pla de recerca a Atenea PhD

Versió 1.3 del 21 de febrer de 2020



Índex de continguts


1. Abast del document	2
2. Accés a la plataforma	2
3. Página principal	3
4. Pla de recerca	4

1. Abast del document

El present document conté informació sobre les funcionalitats disponibles pel tribunal del pla de recerca al campus d'Atenea PhD.

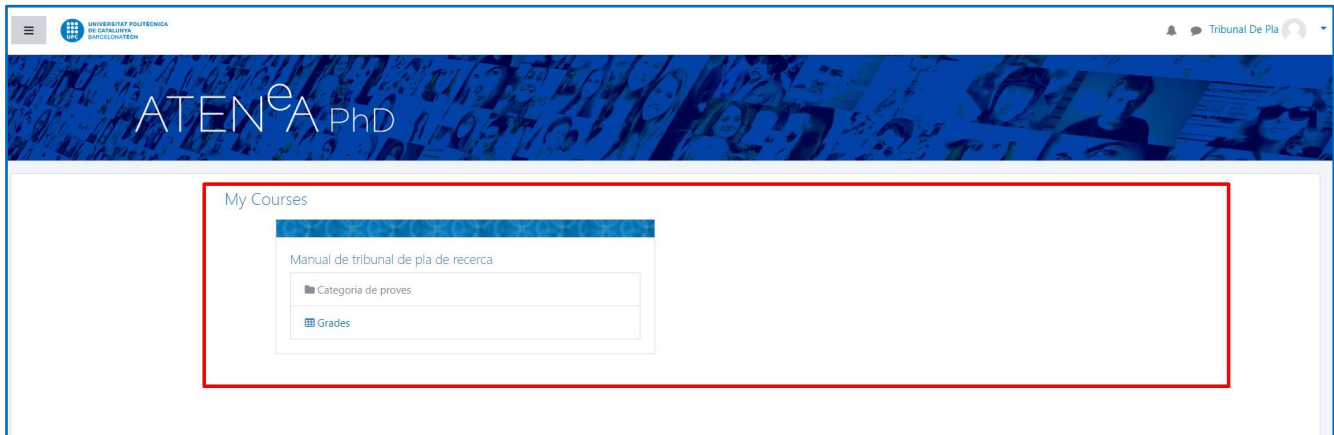
2. Accés a la plataforma

A Atenea PhD també hi ha el mateix sistema d'autenticació única de la UPC, pel que les mateixes credencials serveixen per accedir a la plataforma.



3. Pàgina principal

Una vegada s'ha realitzat el login a la plataforma, es pot trobar al bloc "My Courses" una llista dels doctorats als quals pertany. Per accedir, només s'ha de prémer sobre el títol d'un d'aquests.



4. Pla de recerca

En accedir al doctorat, s'és redirigit automàticament cap al pla de recerca. Aquesta activitat conté la informació del lliurament del pla de recerca

Manual de tribunal de pla de recerca

PHD / My courses / Manual de tribunal de pla de recerca / Research plan / Research Plan

Set submission deadline Give access to the student Submit Validate submission 1

Research plan

Tribunal	Tribunal De Pla. 2
Director	Codirector de pla. Director de pla.

There is no research plan to show yet. When the research plan become available and has been validated by the director, you will be notified. 3

Les parts a destacar del pla de recerca són:

- 1) **Workflow.** En aquest apartat, s'indiquen tots els passos pels quals ha de passar el pla de recerca fins que el tribunal de pla de recerca tingui accés a l'últim pas (Validate


submission). Els passos s'aniran posant de color blau a mesura que es vagin completant pels usuaris encarregats de cada tasca.

- 2) **Informació dels participants.** En aquesta part, se'n mostrarà un llistat dels membres del tribunal (research plan committee) així com dels directors i codirectors que dirigeixen aquest pla de recerca.




- 3) **Contingut del pla de recerca.** Aquesta part mostrarà el lliurament de fitxers del pla de recerca per part del doctorand. Aquests fitxers seran accessibles una vegada el director o codirector del pla de recerca els validi. Amb la validació del pla de recerca,

també s'enviarà al correu del tribunal de pla de recerca una notificació informant que els fitxers ja són accessibles per a la seva consulta.

Quan el doctorand pugi el pla de recerca, si el director o codirector encara no ho ha validat, aquesta serà tota la informació que se'n mostrarà:

Submissions				
User	Documents	Additional files for the examining board	Defense date	Director comment
 Doctorand de prova	The director hasn't validated the research plan.			

En canvi, una vegada validat, es mostrarà la següent informació:

Submissions				
User	Documents	Additional files for the examining board	Defense date	Director comment
 Doctorand de prova	 Pla de recerca.docx	 Document per al tribunal.txt		Observació per al tribunal

A la columna **Documents** es mostra els fitxers del pla de recerca del doctorand.

A la columna **Additional files for the examining board** es poden trobar tots aquests documents pujats pel director/codirector adreçats al tribunal del pla de recerca.

A la columna **Director comment**, el director o codirector pot afegir una observació en format de text adreçada al tribunal del pla de recerca.